JHES2024への講演登録

JHES2024実行委員会

EasyChairのJHES2024ページにアクセス

https://easychair.org/conferences/?conf=jhes2024
 ラウザで接続



- ●「Log in to EasyChair for JHES2024」ページが表示される
- ①⇒ 必要事項を入力してログイン
 - パスワードを忘れた場合:
 - 「Forgot your password?」をクリックし、 次の画面で「登録したと思われるメール アドレスを入力」
 - そのメールアドレスが登録されていたら、 パスワードリセットのためのメールが送信 されるので、その指示に従う

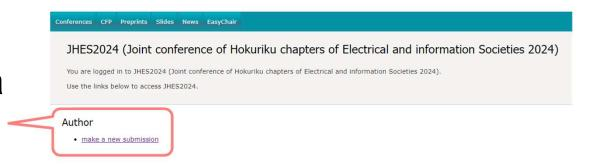


Submission of new papers for JHES2023 (Joint conference of Hokuriku chapters of Electrical and information Societies) is oper

Help / Log in

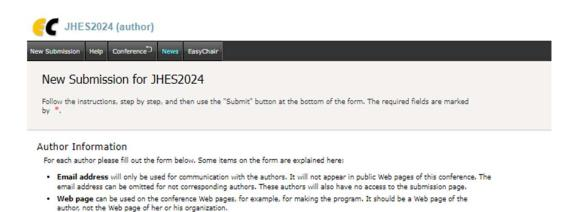
JHESページ

- JHES2024のページが表示 される
- 「Author」欄にある「make a new submission」をクリック



講演新規登録ページ

- 「New Submission for JHES2024」ページが表示される
- このページで講演情報を登録する
- 以下のスライドで、それぞれの 場所について説明する



- Each author marked as a corresponding author will receive email messages from the system about this submission. There must
 be at least one corresponding author.
- . One of the authors should be marked as a presenter. If you are not sure, choose your best guess.



Author Information

- 「Author Information」の「Author」欄に著者情報を入力
 - 著者が複数の場合,予稿原稿と同じ順序で入力
 - ここで入力した情報をもとにプログラムを作成する
- 入力情報(指示が無い場合,和文で記載してください):

「First name」: 姓名の名 e」: 姓名の姓 メールアドレス 「Last name ₁:

「Email⊤∶

「Country/region」: 国・地域(Japanを選択)

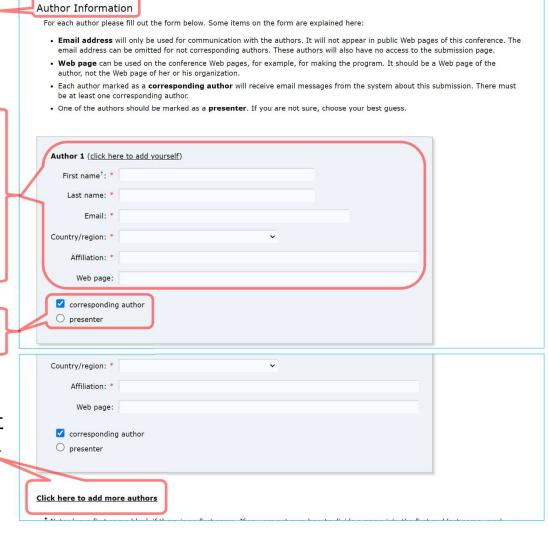
「Affiliation」: 所属機関(学校名)

所属機関の略称で統一(略称のルールはこちら)

• 金沢大,金沢工大,北陸先端大,富山大,富山県立大,

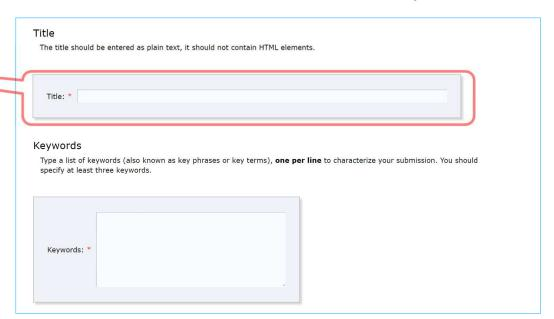
福井大,福井工大,長岡技科大, 富山高専,石川高専,国際高専,福井高専

- 実際に発表を行う著者 | 名の「presenter」にチェック
- 責任著者 I 名の「corresponding author」にチェック
- 著者が2人以下の場合、不要な「Author」欄は空白のまま
- 「Author」欄が足りない場合は、最後の「Author」欄の下に ある「Click here to add more authors」をクリックすると追 加できる



Title, Keywords

- 「Title」欄
 - 講演タイトル (和文可)を入力
- 「Keywords」欄
 - ◆キーワードを3個以上(和文可) 入力
 - | 行につき,キーワード| つ
 - (プログラム編成の参考にします)



Topics

- 「Topics」欄:
 - ●部門・細目を一つ選択
 - (プログラム編成の参考にします)

Topics

Please select topics relevant to your submission from the following list. Topics are typically used for assigning submissions to reviewers and for conference analytics.

A. プラズマ・照明関係	
□ A-1 プラズマ	□ A-2 証明・視覚・視環境
□ A-3 その他	
B. 電力・エネルギー関係	
□ B-1 電力	□ B-2 スマートグリッド
□ B-3 高電圧	□ B-4 再生可能エネルギー
□ B-5 その他	
C. 電気機器·磁気応用関係	
□ C-1 電気機器・磁気応用	□ C-2 電気設備
□ C-3 パワーエレクトロニクス	□ C-4 その他
D. 回路·医用電子関係	
□ D-1 回路	□ D-2 信号処理
□ D-3 医用電子	□ D-4 生体工学
□ D-5 感覚·運動	□ D-6 その他
E. 通信関係	

Other Information and Files

- 会員情報
 - 入力する情報:
 - 「会員の氏名」
 - •「所属学会」
 - •「会員種別」
 - •「会員番号」
 - → 講演者が学生員である場合,必ずその 会員情報を記入してください
 - 講演申込料の金額に関わります
- 参考: 講演申込料
 - 一般会員と学生非会員: 2000円
 - 学生会員: 1000円



Other Information and Files

- 「優秀論文発表賞」
 - 該当するものを | つ選択
 - 優秀論文発表賞については,各学会北 陸支部の案内を参照
- •「備考」
 - この欄への記入は任意
- 「予稿原稿」
 - ●「ファイルを選択」ボタンからアップロードファイルを選択
 - JHES2024 webサイトにある「原稿の書き方」ページのテンプレートを使用のこと
 - 提出ファイル形式は PDF
 - ページ数は I ページ
 - 登録時にファイルを選択せず,後から追加・変更することも可能です

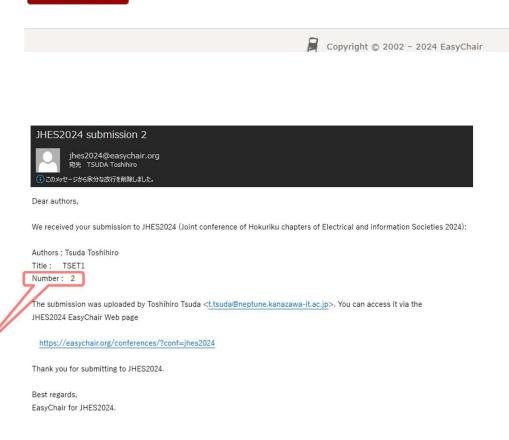
○ 応募しない	
〇 電気学会	
○ 電子情報通信学会	
〇日本生体医工学会	
○ 情報処理学会	
○ 計測自動制御学会	
〇 日本音響学会	
O IEEE	
備考.【任意】実行委員会へ	の連絡事項がありましたら,記入してください
予稿原稿. 予稿の原稿をア 図などの解像度が適切かと	ップロードしてください. ファイル形式はPDFです(拡張子 .pdf). アップロードの育うかを確認してください.
(1 pages maximum)	

「Submit」をクリックして登録完ア

- 「JHES2024 < jhes2024@easy chair.org >」から「JHES2024 s ubmission xx」というメールが届きます
 - ●「xx」部分は投稿番号が入ります
 - 投稿番号は以下の部分に記載
 - メールの件名
 - 本文中の「Number:」部分
 - 投稿番号は講演申し込み料の決済に必要です

Other Information and Files

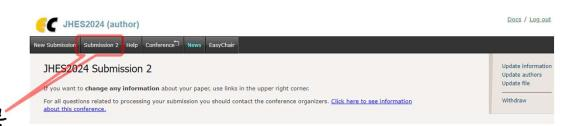
If you filled out the form, press the 'Submit' button below. Do not press the button twice: uploading may take time!



Ready?

講演情報や予稿原稿ファイルの追加・変更

- 講演情報や予稿原稿ファイルの 追加・変更をするには,まず 「Submission xx」をクリック
 - ●「xx」はメールで通知した投稿番号



- 右上に各種操作へのリンクがある
 - ●「Update information」: 講演情報 の変更
 - ●「Update authors」:著者情報の変 更
 - 「Add file」: ファイルの追加·変更
 - ●「Withdraw」:講演の取り下げ

